

# Netflixお申込手順

---



TOKAI ケーブルネットワーク

1. ケーブルID発行申込
2. ケーブルID到着
3. ケーブルID初回登録
4. Netflixアカウント登録
5. Netflixアプリインストール

# 1. ケーブルID発行申込み

動画配信サービスの毎月のお支払いをケーブルテレビのご利用料金とまとめてお支払いいただくには、**ケーブルID**が必要です。

※「ケーブルID」の再発行申込みもこちらの申請フォームから行ってください。

- ①スマートフォン・PC などをご利用いただき、<https://www.thn.ne.jp/service/ott/netflix/>へアクセスしてください。
- ②アクセス後、弊社Netflixページが表示されます。ページ下部の「**Netflixお申込み手順**」までスクロールします。**STEP1ケーブルID発行申込み**の「**ID発行申請フォーム**」をクリックします。



## Netflixお申込み手順

動画配信サービスの毎月のお支払いをケーブルテレビのご利用料金とまとめてお支払いいただくには、ケーブルIDが必要です。ケーブルIDをお持ちでない方は「STEP1」から、ケーブルIDをお持ちの方は「STEP3」からお進みください。

※ケーブルIDとは、動画配信サービスと連携するためのケーブルテレビ業界共通のIDです。

STEP  
1

### ケーブルID発行申込み


※「ケーブルID」の再発行申込みもこちらの申請フォームから行ってください。

メールアドレスのご登録後に、ご登録したアドレス宛てに送信されるメール本文記載のURLより本申し込みとなります。

ID発行申請フォームへ



クリック



# 1. ケーブルID発行申込み

- ③クリック後、以下の画面が表示されますので、ケーブルID発行お申し込みフォームのURLをお送りするメールアドレスを入力してください。メールアドレス入力後、「送信」をクリックします。

ホーム > サービス一覧 > Netflix > ID発行申し込み

## ケーブルID発行お申し込み（メールアドレスの登録）

ケーブルID発行お申し込みフォームをお送りするメールアドレスをご入力ください。

メールアドレス *	<input type="text" value="〇〇〇1234@△△△.com"/>
確認用	<input type="text" value="〇〇〇1234@△△△.com"/>

送信 >

入力後、クリック



迷惑メール対策をされている場合は、次の2点についてご確認/設定をお願いいたします。

- ・「thn.ne.jp」ドメインからのメール受信を許可する設定にしてください。
- ・URL 付きメールの受信を許可する設定にしてください。

# 1. ケーブルID発行申込み

- ④送信ボタンクリック後、メールアドレスの登録が完了となり、ご登録いただいたメールアドレス宛にケーブルID発行お申し込みフォームのURLが送信されます。

[ホーム](#) > [サービス一覧](#) > [動画配信サービス](#) > [ID発行申込み](#)

## ケーブルID発行お申し込み（メールアドレスの登録）

ご入力頂きましたメールアドレスに、ID発行お申し込みフォームのURLをお送りいたしました。  
メール記載のURLから、ID発行お申し込みフォームへお進みください。

※URLは24時間が経過いたしますと無効となりますのでご注意ください。24時間を過ぎてしまった場合は、お手数ですが、もう一度メールアドレスご登録フォームにてご入力いただきますようお願いいたします。

### メールが届かない場合

しばらく待ってもメールが届かない場合は、入力いただいたメールアドレスに誤りがあったか、お客様のメールアドレスでドメイン指定受信の設定がされている可能性があります。

ドメイン指定受信されている方は「「thn.ne.jp」ドメイン」からのメールを受信可能に設定の上、再度、メールアドレスの入力からやり直してください。

メールアドレスの入力内容に誤りがあった場合も再度、フォームから再送信をお願いいたします。

ご不明な点がございましたらお問い合わせください。

# 1. ケーブルID発行申込み

- ⑤ご登録いただいたメールアドレスに「**ケーブルID発行お申し込みフォーム**」のURLが記載されたメールが届きます。メールに記載されているURLをクリックします。



ケーブル ID お申し込みフォームのご案内（自動配信）

※このメールは TOKAI ケーブルネットワークのホームページからケーブル ID お申し込みのお手続きをいただいたお客様にお送りしております。

以下の URL よりケーブル ID お申し込みフォームにアクセスしてお手続きください。

【ケーブル ID お申し込みフォーム】

<https://www.thn.ne.jp/application/ott/?>

[key=RUx3TzRMNFRTd3UwYV3dnMvR1RadFVtQ0hQVDJ2ckl1RGloakFoYWZpVGh3MHdaRFBhZEY5SWkvVTFoSGZzQXNScjMzNXF6eFFUTk1jeENFa0p6bDFwZEFkUkF6M2VOOGVFS3N4NDIPcUVKZzNNZnNHejRtdUpyYk1pRStVcHU=](https://www.thn.ne.jp/application/ott/?key=RUx3TzRMNFRTd3UwYV3dnMvR1RadFVtQ0hQVDJ2ckl1RGloakFoYWZpVGh3MHdaRFBhZEY5SWkvVTFoSGZzQXNScjMzNXF6eFFUTk1jeENFa0p6bDFwZEFkUkF6M2VOOGVFS3N4NDIPcUVKZzNNZnNHejRtdUpyYk1pRStVcHU=)

※上記 URL は 24 時間が経過いたしますと無効になりますのでご注意ください。

24 時間を過ぎてしまった場合は、お手数ですが、もう一度以下のメールアドレスご登録フォームにてご入力いただきますようお願いいたします。

このメールに覚えがない場合は、本メールを破棄していただきますようお願いいたします。

また、このメールは送信専用のアドレスからお送りしておりますのでご返信いただいても回答できません。

クリック



# 1. ケーブルID発行申込み

⑥URLクリック後、以下の画面が表示されますので、注意事項及び当社のプライバシーポリシーをご確認いただき、ご同意いただきましたら□にチェックを入れ、「次へ」をクリックします。

ホーム > サービス一覧 > 動画配信サービス > ID発行申し込み

## ケーブルID発行お申し込み（本申込）

お申込みの際のご注意

お客様情報入力・確認

完了

### ・ホームページからのお申込みに関する注意事項

※こちらのフォームは動画配信サービス専用のケーブルID発行申込フォームとなっております。動画配信サービス以外の新規ケーブルテレビサービスお申し込みや既にご利用いただいているお客様のサービス追加におかれましては「新規加入お申し込み」「お問い合わせ」の各フォームをご利用ください。

※当社のプライバシーポリシーにご同意の上、お申し込みください。

プライバシーポリシーについてはこちらをご確認ください

☒ 注意事項、当社の個人情報の取り扱いに関する 通知事項に同意して申し込む

次へ



チェック後「次へ」をクリック





# 1. ケーブルID発行申込み

- ⑦ケーブルID発行お申し込みページが表示されますので、お客様情報をご入力ください。  
入力が完了したら、「**確認画面へ**」をクリックします。

TOKAIケーブルネットワーク

はじめてのお客様 ▼ ご加入中のお客様 ▼ お知らせ ▼ お客様サポート ▼

ホーム > サービス一覧 > 動画配信サービス > ケーブルID申請 申し込み

### ケーブルID発行お申し込み（本申込）

お申し込みの際のご注意    **お客様情報入力・確認**    完了

※印は必須です。

お申し込み者情報

お申し込み者名 *	氏名 姓 <input type="text"/> 名 <input type="text"/> カナ セイ <input type="text"/> メイ <input type="text"/>
郵便番号 *	〒 <input type="text"/> - <input type="text"/> (例) 410-0053    住所検索
都道府県 *	<input type="text"/>
ご住所 *	市区町村/番地 <input type="text"/> (例) 浜田市寿町B-2B 建物名/部屋番号 <input type="text"/> (例) ○○○マンション○○○号室 建物名と部屋番号を入力してください。
ご連絡先電話番号 *	03-1234-5678    半角数字（ハイフンを入れてください）
携帯電話 *	090-1234-5678    半角数字（ハイフンを入れてください）
生年月日 *	誕生日を選んでください * 年 <input type="text"/> 月 <input type="text"/> 日 <input type="text"/>

TOKAIケーブルネットワークのサービスご加入状況

ご加入状況 *	<input type="checkbox"/> 現在利用中 <input type="checkbox"/> 申込中（ご利用前、お申込みのみ）
現在ご利用中のサービスまたはお申し込み中のサービス *	<input type="checkbox"/> ケーブルテレビ <input type="checkbox"/> インターネット <input type="checkbox"/> 固定電話 <input type="checkbox"/> その他
ご契約者名 *	氏名 姓 <input type="text"/> 名 <input type="text"/> カナ セイ <input type="text"/> メイ <input type="text"/>
お申し込み内容	
ご利用サービス *	<input checked="" type="checkbox"/> Netflix
お申し込みプラン *	<input type="checkbox"/> ベーシックプラン 月額990円（税込） <input type="checkbox"/> スタンダードプラン 月額1,490円（税込） <input type="checkbox"/> プレミアムプラン 月額1,980円（税込） ※Netflix本申込時にもご選択いただけます。
メールアドレス	○○○1234@tokai-group.co.jp
決済方法 *	支払方法について以下をご確認ください。 本サービスは厚形インターネットのご利用料の支払方法と同一となります。 （放送サービスのみご利用中の場合は放送サービスの支払方法となります。） <input type="checkbox"/> 支払方法について了承しました。
備考欄	その他ご質問などございましたらご入力ください

**確認画面へ** >

入力後クリック



# 1. ケーブルID発行申込み

⑧確認画面が表示されます。入力内容にお間違いがなければ「**申込み**」をクリックします。

**TOKAIケーブルネットワーク**

会社案内 > グループ会社一覧 >  
文字サイズ 大 中 小

はじめてのお客様 > ご加入中のお客様 > お知らせ > お客様サポート >

ホーム > サービス一覧 > 動画配信サービス > ケーブルID申請 申し込み

**ケーブルID発行お申し込み (本申込)**

お申し込みの進め方のご注意

**お客様情報入力・確認**

完了

※印は必須です。

お申し込み者情報

お申し込み者名 *	氏名 東海 太郎 カナ トウカイ タロウ
郵便番号 *	〒 410 - 0053
都道府県 *	静岡県
ご住所 *	市区町村/ 番地 沼津市寿町8-28 建物名/ 部屋番号
ご連絡先電話番号 *	
携帯電話 *	
生年月日 *	1990年07月17日

TOKAIケーブルネットワークのサービスご加入状況

ご加入状況 *	現在利用中
現在ご利用中のサービス または お申し込み中のサービス *	ケーブルテレビ
ご契約者名 *	氏名 東海 太郎 カナ トウカイ タロウ

お申し込み内容

ご利用サービス *	Netflix
お申し込みプラン *	ベーシックプラン 月額990円 (税込)
メールアドレス	
決済方法 *	支払方法について以下をご確認ください。 本サービスは原則インターネットのご利用料の支払方法とさせていただきます。 (放送サービスのみご利用中の場合は放送サービスの支払方法となります。) 支払方法について了承しました。
備考欄	テストテストテストテスト

< 修正する

**申込み** >

クリック

# 1. ケーブルID発行申込み

⑨以下の画面が表示されましたら、本申込完了です。



## TOKAIケーブルネットワーク

会社案内 > グループ会社一覧 >  
文字サイズ 大 中 小

はじめてのお客様：サービス案内 > お申し込み > ご加入中のお客様：マイページ > サポート > お問い合わせ >

はじめてのお客様 ▾

ご加入中のお客様 ▾

お知らせ ▾

お客様サポート ▾

ホーム > サービス一覧 > 動画配信サービス > ケーブルID申請 申し込み

### ケーブルID発行お申し込み（本申込）

お申し込みの際のご注意

お客様情報入力・確認

完了

お申し込みありがとうございました。  
後日ケーブルIDアカウント情報を郵送させていただきますので、  
恐れ入りますが、しばらくお待ちください。

サービスの利用にはケーブルID発行後、  
別途Netflixの契約、アプリのインストールが必要となります。

# 1. ケーブルID発行申込み

⑩本申込完了後、ご登録いただいたアドレス宛てにお申し込み完了通知メールが届きます。

返信 全員に返信 転送



2021/09/22 (水) 16:50

ひかりで繋がるテレビ・インターネット・電話！4K放送もTOKAIケーブルネットワークにお任せ！ <info@thn.ne.jp>  
[なりすまし?][株式会社TOKAIケーブルネットワーク]ケーブルID申請 申し込み受付のお知らせ

宛先

東海太郎 様

この度は、ケーブルID発行のお申し込みをいただき、誠にありがとうございます。

後日ケーブルIDアカウント情報を郵送させていただきますので、  
届きましたらケーブルIDアカウント登録をお願い致します。

※サービスの利用にはケーブルID発行後、別途各サービスの契約、アプリのインストールが必要となります。

※ご連絡にはお時間のかかる場合がございます。

予めご了承くださいますよう、お願い申し上げます。

株式会社 TOKAI ケーブルネットワーク

## 2. ケーブルID到着

郵送にてご自宅へ「ケーブルID通知書」が届きます。（目安：ケーブルID発行申し込みから4～7営業日）  
通知書に記載されているURLまたはQRコードからケーブルID初回登録手続きにお進みください。

〒 477-0888  
愛知県豊田市中区  
  
東海 太郎 様

株式会社 TOKAIケーブルネットワーク

平素は格別のお引き立てにあずかり、厚く御礼申し上げます。  
弊社サービスをご利用いただき誠にありがとうございます。  
今後ともケーブルテレビを宜しくお願い致します。 敬具

動画配信サービスお申込み用ID発行通知書

ケーブルID	
パスワード	

※上記のケーブルID、及びパスワードをご利用いただき、当社指定のサイトから動画配信サービスをお申込みください  
Netflixのホームページから直接お申込みをされた場合、割引が適用されない場合がございます。

<b>Netflixお申込みURL</b> ( <a href="https://soe.cableid.jp/netflix/entry?cable_auth_type=CC16191200">https://soe.cableid.jp/netflix/entry?cable_auth_type=CC16191200</a> )	
<b>動画配信サービスご案内ホームページ</b> ( <a href="https://www.thn.ne.jp/service/ott/netflix/">https://www.thn.ne.jp/service/ott/netflix/</a> )	

電話によるお問合せ

◆TOKAIケーブルネットワーク カスタマーセンター ◆受付時間  
☎ 0120-696-942 09:30～18:00  
※お問合せ電話番号は、携帯電話・PHSからのお問合せも可能です。

メールによるお問合せ

✉ [info@thn.ne.jp](mailto:info@thn.ne.jp) お問合せ内容によりご回答までお時間をいただく  
場合があります。予めご了承ください。

ホームページ

<https://www.thn.ne.jp/>

URLまたはQRコード  
からアクセス



### 3. ケーブルID初回登録

- ①アクセス後、以下のログイン画面が表示されますのでケーブルID初回登録の手続きをします。  
通知書に記載されている「**ケーブルID**」と「**パスワード**」を入力後、ログインボタンをクリックします。



ご契約済の方はこちらからログインしてください。

A login form with a red border. It contains two input fields: the top one is blurred, and the bottom one contains eight black dots representing a password. Below the password field is a small "パスワードを忘れた方はこちら" link.A blue rectangular button with the text "ログイン" (Login) in white. It has a red border and a small white arrow pointing right on its right side.

入力後、クリック



ログインIDが分からない方はご契約中のケーブルテレビ局へお問い合わせください。  
パスワードを忘れた方は[こちら](#)へ。

### 3. ケーブルID初回登録

②ログイン後、以下の画面に切り替わります。利用規約・プライバシーポリシーをご確認いただき、ご同意いただけましたらメールアドレスをご入力ください。

入力後、「**上記の内容に同意します**」にチェックを入れて「**入力内容を確認する**」をクリックします。

※お申込み確認のメールをお送りしますので、必ず受信が出来るメールアドレスをご入力ください。

The screenshot shows the 'Netflix利用申し込み' (Netflix Sign-up) page, Step 1/3. The page has a progress bar with three steps: 'お客様情報の入力' (Input of customer information), '内容確認' (Content confirmation), and 'お申し込み完了' (Sign-up complete). Below the progress bar, there is a note about the monthly fee plan and a link to the Netflix site. The main section is titled '必要事項をご入力ください。' (Please input required information). It contains several input fields and checkboxes, all highlighted with red boxes. Annotations with arrows point to these elements:

- 入力 (Input):** Points to the 'メールアドレス' (Email address) and 'メールアドレス (確認用)' (Email address for confirmation) input fields.
- チェック (Check):** Points to the '同意する' (I agree) radio button under 'メールアドレスの変更' (Change email address).
- チェック (Check):** Points to the '上記の内容に同意します' (I agree with the above) checkbox under '同意事項' (Consent items).
- クリック (Click):** Points to the '入力内容を確認する' (Confirm input) button at the bottom.

The form fields and buttons are as follows:

- 入力済 メールアドレス** (Completed Email address)
- 入力済 メールアドレス (確認用)** (Completed Email address (for confirmation))
- 任意 メールアドレスの変更** (Optional Change email address)
- ☒ **同意する** (I agree) / ☐ **同意しない** (I do not agree)
- 入力済 同意事項** (Completed Consent items)
- ☒ **上記の内容に同意します** (I agree with the above)
- 入力内容を確認する** (Confirm input)

### 3. ケーブルID初回登録

- ③確認画面が表示されますので、メールアドレスのご入力にお間違いがないか再度ご確認ください。  
お間違いがなければ、「**この内容で申し込む**」をクリックします。

#### Netflix利用申し込み入力内容確認

ステップ 2/3

お客様情報の入力

内容確認

お申し込み完了

月額利用料金プランは本サイトでのお申し込み完了後、Netflixサイトで設定してください。  
※本サイトでのお申し込み完了画面にNetflixサイトへのリンクが表示されます。  
※月額料金のお支払いはご契約中のケーブルテレビ事業者を通して行われます。

入力内容をご確認ください。

メールアドレス

メールアドレスの変更  
入力したメールアドレスをケーブル事業者に送信します。同意した場合、ケーブル事業者が保有する情報を更新します。

同意する

プロモーションコード

同意事項  
[利用規約・利用約款（日本デジタル配信株式会社）](#) [個人情報取り扱いポリシー（日本デジタル配信株式会社）](#)  
上記の内容に同意します

< 戻る

この内容で申し込む >

クリック



### 3. ケーブルID初回登録

- ④以下の画面が表示されましたら、ケーブルIDの登録が完了となります。  
続けて、画面の「**Netflixでアカウントを設定する**」から、Netflixのアカウント設定に進んでください。  
(別ウィンドウが開きます)

**Netflix利用申し込み完了**

ステップ 3/3

お客様情報の入力    内容確認    お申し込み完了

お申し込みが完了しました。

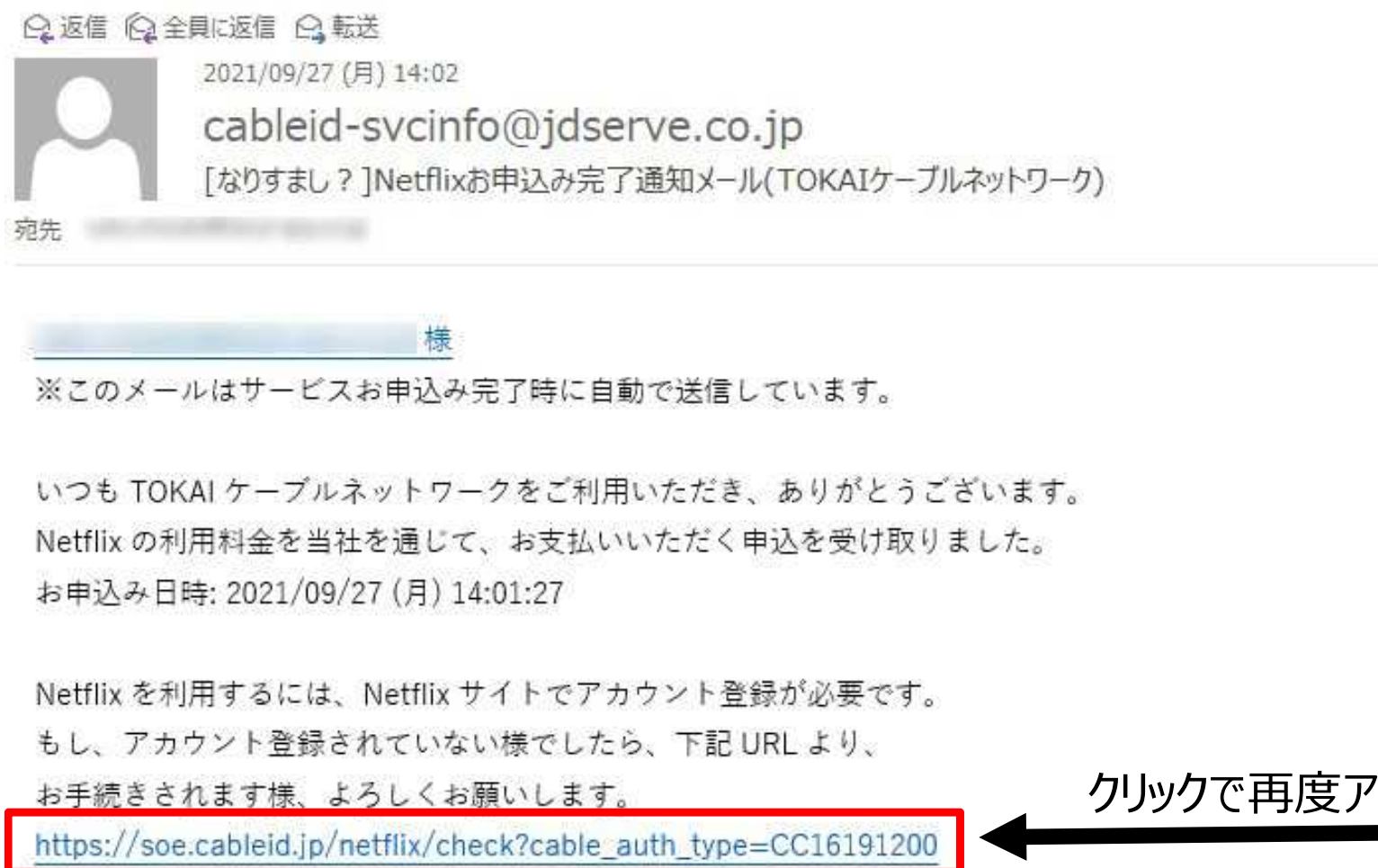
下記のボタンよりアカウントを設定し、サービスをご利用ください。

**Netflixでアカウントを設定する** 

### 3. ケーブルID初回登録

⑤Netflix利用申込完了後、ご登録いただいたメールアドレス宛てにNetflixお申し込み完了通知メールが届きます。

Netflixアカウント登録ページを閉じてしまっても、記載のURLからでもNetflixアカウント登録ページへアクセスすることができます。



## 4. Netflixアカウント登録

- ①ケーブルIDのご登録・Netflixお申し込み完了後、Netflixアカウントをご登録していただきます。  
「視聴プランを見る」をクリックします。

NETFLIX

ログイン



クリック数回でNetflixを  
始めよう。

- ✓ 低価格、低額で、どんなデバイスでも映画やドラマを見放題。
- ✓ Japan Cable Operatorsのアカウントを使って簡単決済。
- ✓ 登録は簡単。キャンセルもNetflix.comでいつでも可能です。

視聴プランを見る

クリック



## 4. Netflixアカウント登録

②視聴プランを選択し、「続ける」ボタンをクリックします。

※「ケーブルIDのご登録」で表示された画面またはNetflixお申し込み完了通知メールに記載のURLから操作してください。

直接Netflixのホームページで登録した場合、ご利用料金の一括支払いや、セット割等の適用対象外となってしまうので、ご注意ください。

# NETFLIX

ログイン

ステップ1/3

あなたにぴったりのプランをお選びください

✓ 完全見放題。広告なし。

✓ あなたにぴったりのオススメ。

✓ いつでも視聴プランの変更やキャンセルが可能です。

	ベーシック	スタンダード	プレミアム
月額	¥ 990	¥ 1,490	¥ 1,980
画質	良	優良	最高
解像度	480p	1080p	4K+HDR
テレビ、パソコン、スマートフォン、およびタブレットでの視聴	✓	✓	✓

HD (720p)、フルHD (1080p)、UHD 4KおよびHDR画質でご覧になれるかどうかは、お客様のインターネットサービスやデバイスの機能によって異なります。一部の作品では対応していない画質があります。詳細については、[利用規約](#)をご覧ください。

一機にお住まいの方とだけ、アカウントを共有できます。プレミアムプランでは同時に4つのデバイスで視聴でき、スタンダードプランでは2つまで、ベーシックプランでは1つのみとなります。

続ける

### 3プランから選択

※ケーブルIDお申込時にご選択いただいたものと同じものをご選択ください。

クリック

## 4. Netflixアカウント登録

③メールアドレスとパスワードを入力してください。

なお、この画面でご入力いただくパスワードは、Netflixのご登録用に新しく設定してください。

※当社からお送りしているケーブルIDのパスワードをご入力いただく必要はありません。

ご入力後、「続ける」をクリックします。

NETFLIX

ログイン

ステップ2/3

Netflixアカウントを作成する。

メールアドレスとパスワードを入力してください。  
Netflixにログインする際は、すべてのデバイスで  
このアカウント名とパスワードが必要になります。

メールアドレス

パスワード

☐

キャンペーン案内メールを希望しない

続ける

メールアドレス  
パスワードを入力

クリック

## 4. Netflixアカウント登録

- ④利用規約と個人情報保護方針をご確認いただき、ご同意いただきましたら「**同意する**」にチェックを入れ、「**メンバーシップを開始する**」をクリックします。

NETFLIX

ログアウト

ステップ2/2

完了です! メンバーシップを開始しよう。

月額JPY1,980

変更

プレミアムプラン

Japan Cable Operators

メンバーシップ料金がご請求内容に記載されます。

以下のチェックボックスをチェックすることにより、[利用規約](#)および[個人情報保護方針](#)と、お客様が18才以上であることに同意するものとします。キャンセルするまで月額メンバーシップ料金(現在JPY1,980)は、ご指定のお支払い方法にて自動引き落としされます。お好きなときにキャンセルしていただければ、それ以降は料金を請求されることはありません。

☐ 同意する

メンバーシップを開始する

チェック後クリック



## 4. Netflixアカウント登録

- ⑤以下の画面が表示されましたらNetflixアカウント登録作業が完了となります。  
お申し込み完了後、ご登録いただいたメールアドレス宛てにお申し込みの完了通知メールが届きます。

**NETFLIX**

[サポート](#)

### Netflixへようこそ！

メンバーシップが開始しました。詳細は、  
宛てにメールでお届け  
します。

キャンセルは、[アカウント]セクションから  
オンラインでいつでも可能です。

パスワードの復元方法を設定

お客様の電話番号はパスワードをお忘れになっ  
た場合と、アカウントに関する重要な  
お知らせを連絡する場合に使用されます。

 +81 ▼ 携帯電話番号


続ける



## 5. Netflixアプリのインストール・ご視聴開始

Netflixの視聴に便利な専用アプリケーションのインストールをお勧めいたします。  
お使いの端末に応じてダウンロード先が異なります。

ご視聴される端末のアプリにご登録のメールアドレスとパスワードを入力し、  
様々なコンテンツをお楽しみください。



### OS、iPad OS (iPhone、iPad) をご利用のお客様

<https://apps.apple.com/jp/app/netflix/id363590051>



### Android OSをご利用のお客様

<https://play.google.com/store/apps/details?id=com.netflix.mediaclient&hl=ja>

